



HIPISMO&Co

Manual de utilização do sistema de inscrições online

O sistema **HIPISMO&CO** é um sistema para realizar inscrições para eventos de Hipismo.

Neste passo-a-passo apresentaremos como ocorre todo o processo, desde o cadastro do usuário no **Hipismo&Co**, até a inscrição em eventos.

www.hipismoeco.com.br/sistema

ÍNDICE

1 - FAZER SEU CADASTRO	Pag. 02
2 - ADICIONAR SEUS CAVALO	Pag. 04
3 - FAZER INSCRIÇÕES EM EVENTOS	Pag. 05
4 - IMPRIMIR BOLETOS EM ABERTO	Pag. 10
5 - ALTERAR SEUS DADOS CADASTRAIS	Pag. 10
6 - COLOCAR FOTO EM SEU PERFIL	Pag. 12
7 - ADICIONAR E EDITAR CAVALOS	Pag. 13

1 – FAZER SEU CADASTRO

Passo 1 - Acessar o site Hipismo&Co pelo link www.hipismoeco.com.br/sistema e fazer seu cadastro clicando CADASTRE-SE AGORA. Caso já tenha cadastro deve acessar sua conta no box de login preenchendo corretamente os campos de usuário (e-mail) e senha.

A imagem mostra a interface de usuário do sistema Hipismo & Co 1.0.7. No topo, há uma barra preta com o texto "Hipismo & Co 1.0.7" à esquerda e um botão verde "Cadastrar" à direita. O fundo da página tem uma textura de tecido bege. À esquerda, um box branco contém o texto "Bem vindo ao Sistema de inscrições do Hipismo & CO." e "Ainda não possui uma conta?" com um botão verde "Cadastre-se Agora". À direita, um box branco contém o título "Login", o texto "Conecte-se utilizando seu email e senha:", dois campos de entrada para "Email" e "Senha", um botão verde "Logout realizado com sucesso.", o link "Esqueci minha senha" e um botão verde "Entrar".

Passo 2 – Após clicar em Cadastre-se será redirecionado para a tela de Boas Vindas onde deve clicar em CONTINUAR.

A imagem mostra a tela de boas-vindas do sistema Hipismo & Co 1.0.7. No topo, há uma barra preta com o texto "Hipismo & Co 1.0.7". O fundo da página tem a mesma textura de tecido bege. No centro, um box branco contém o título "Bem vindo", o texto "O sistema HIPISMO & CO é um sistema para realizar suas inscrições nos principais eventos de Hipismo, não perca tempo faça já seu cadastro e aproveite todas as vantagens, é rapidinho." e um botão verde "Continuar >".

Passo 3 – Será redirecionado para o formulário de cadastro. Todos os campos desse formulário são obrigatórios.

The screenshot shows a web interface for 'Hipismo & Co 1.0.7'. At the top right is a green 'Cadastrar' button. The main content area has a light beige textured background. In the center is a white box titled 'Criando um acesso'. Below the title is the instruction 'Preencha seus dados para ter acesso ao sistema:'. The form contains five input fields: 'Nome completo', 'Cpf', 'E-mail', a password field with masked characters '*****', and 'Confirmação da senha'. A green 'Continuar >' button is at the bottom right of the form box.

Passo 4 – Na tela seguinte segue a segunda parte do formulário. Os campos obrigatórios nessa fase são: Estado, Cidade, Federação, Telefone e data de nascimento. Após preencher os campos clicar em CONTINUAR.

The screenshot shows the second part of the registration form, titled 'Dados do cavaleiro'. At the top right is a green 'Cadastrar' button. The main content area has a light beige textured background. The form is divided into two columns. The left column is titled 'Endereço' and contains input fields for 'Cep', 'Acre' (a dropdown menu), 'Cidade', 'Bairro', 'Endereço', 'Número', and 'Complemento'. The right column is titled 'Adicionais' and contains a dropdown menu for '- Escolha a federação -', a dropdown menu for '- Escolha o sexo -', a 'Telefone para contato' field, and a 'Data de nascimento no formato: DD/MM/AAAA' field. A green 'Continuar >' button is at the bottom right of the form box.

2 – ADICIONAR SEUS CAVALOS

Passo 1 – Você já está cadastrado no sistema HIPISMO&CO. O próximo passo é adicionar seus cavalos, clicando no botão ADICIONAR CAVALOS.



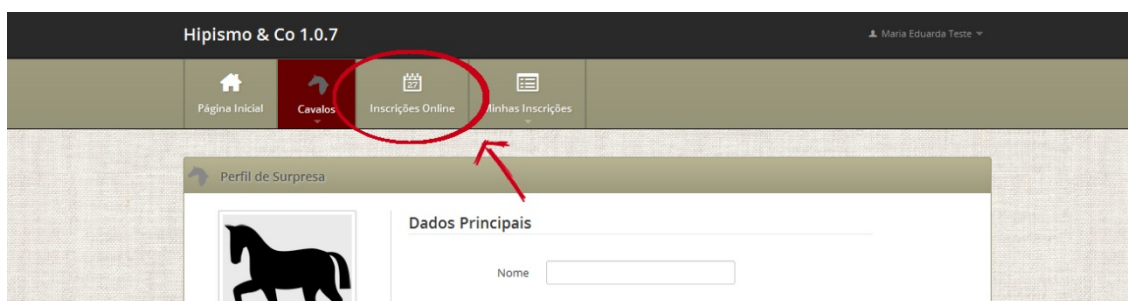
Passo 2 – Preencha o formulário com os dados do seu cavalo. O único campo obrigatório é o Nome do animal. Mas se souber as outras informações é interessante adicionar para ter um cadastro completo. Após preencher os dados, se possuir mais cavalos clique em SALVAR E ADICIONAR OUTRO CAVALO, se for apenas um animal clique em SALVAR.

Passo 3 — Você pode adicionar fotos dos seus animais e também editar os dados. Usando o menu lateral esquerdo.

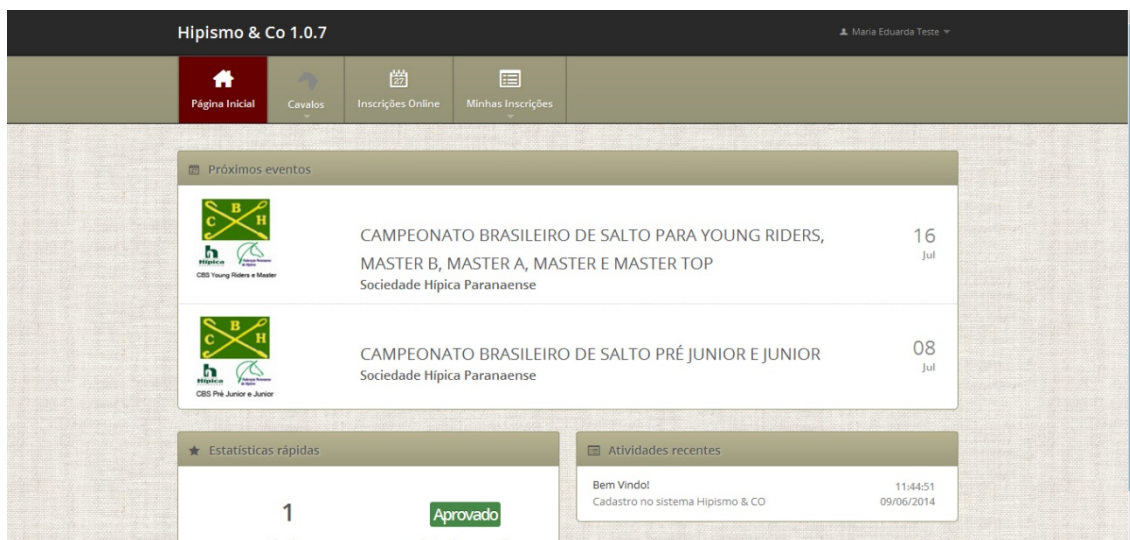
The screenshot shows the 'Perfil de Surpresa' (Surprise Profile) form in the Hipismo & Co 1.0.7 application. The form is divided into two main sections: 'Dados Principais' (Main Data) and 'Informações adicionais' (Additional Information). The 'Dados Principais' section includes a 'Nome' (Name) field. The 'Informações adicionais' section includes fields for 'Nome Pai' (Father's Name), 'Nome Avô Materno' (Maternal Grandfather's Name), 'Raça' (Breed), 'Pelagem' (Coat Color), 'Sexo' (Gender) with radio buttons for 'Macho' (Male) and 'Fêmea' (Female), 'Proprietário' (Owner), 'Passaporte' (Passport), and 'Nascimento' (Birth Date) with a date picker set to '09/06/2014'. A 'Salvar' (Save) button is located at the bottom of the form. On the left side of the form, there is a sidebar with a horse icon and three menu items: 'Perfil', 'Inscrições', and 'Fotos'. The top navigation bar includes 'Página Inicial', 'Cavalos', 'Inscrições Online', and 'Minhas Inscrições'.

3 – FAZER INSCRIÇÕES EM EVENTOS

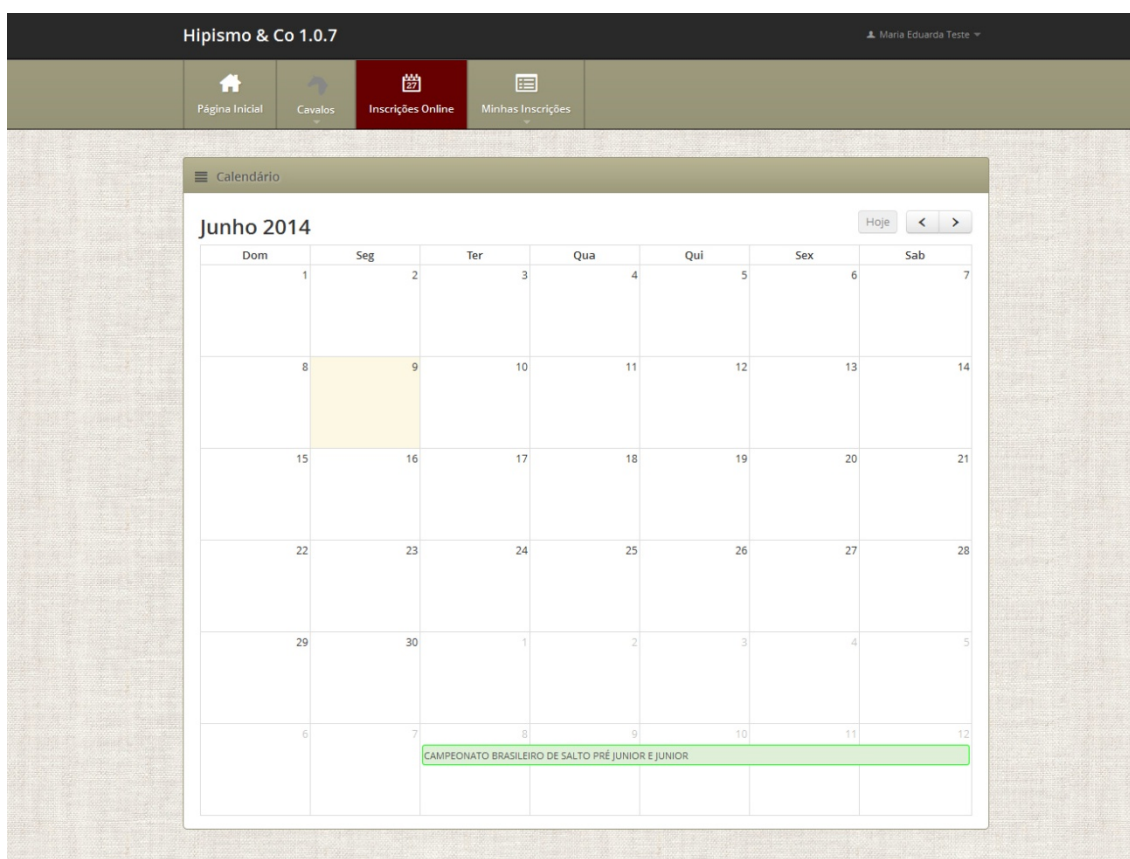
Passo 1 — Agora que está cadastrado e com seus cavalos no sistema poderá fazer suas inscrições. No menu superior clique em INSCRIÇÕES ONLINE.



Se preferir pode ir para a página inicial da sua área restrita e escolher o evento que quer se inscrever no box próximos eventos.



Passo 2 - Na página INSCRIÇÕES ONLINE Irá aparecer o calendário com os eventos que estão com as inscrições abertas. Procure pelo evento que quer se inscrever e clique no título.



Passo 3 – Na tela aparecerá descrição do evento e abaixo terá a opção de categorias ou provas para se inscrever. Escolha a opção que deseja e clique em PRÓXIMO.

Hipismo & Co 1.0.7

Maria Eduarda Teste

Página Inicial

Cavalos

Inscrições Online

Minhas Inscrições

1

Informações

2

Inscrição

3

Opcionais

4

Confirmação

5

Pagamento

Inscrição para CAMPEONATO BRASILEIRO DE SALTO PRÉ JUNIOR E JUNIOR

Entidade

Nome

Sociedade Hípica Paranaense

Endereço

BR 116,S/N - Tarumã

Informações do evento

As inscrições somente serão permitidas para os cavaleiros e animais que estejam com os seus registros em dia e autorizados pelas suas FEDERAÇÕES.

Duração

08/07/2014 à 12/07/2014

Pagamento final até

01/07/2014

Limite de cavalos por prova

2

Valor da cocheira

R\$ 300,00

Valor do quarto de sela

R\$ 250,00

Status

Inscrições abertas

C B H

Hípica

Federação Brasileira de Hipismo

CBS Pré Junior e Junior

Categorias

Selecione a categoria que deseja participar, lembre-se para se inscrever em alguma prova é necessário estar em dia com a federação e ter algum cavalo cadastrado. Fique atento para as mensagens que o sistema informa.

Inscriver	Categoria
<input checked="" type="radio"/>	Júnior
<input type="radio"/>	Pré-Júnior

Voltar

Próximo >

Passo 4 – Essa tela é para escolher com qual cavalo irá participar do evento. Aparecerá a lista com os animais que você adicionou ao seu cadastro. Escolha o animal que irá participar da competição clicando no checkbox ao lado do nome e clique em PRÓXIMO. Note que o evento pode ter limite de cavalos por cavaleiro.

A interface mostra o progresso da inscrição em cinco etapas: 1. Informações, 2. Inscrição (destacada), 3. Opcionais, 4. Confirmação e 5. Pagamento. O formulário atualiza as informações da inscrição para a categoria "Júnior" com um valor de R\$ 450,00. Abaixo, há uma seção para selecionar cavalos para a prova, com o limite de 2 cavalos por evento. Uma tabela apresenta uma única opção: "Surpresa" com status "Inscrição". Botões de "Voltar" e "Próximo >" estão na base.

Selecionar	Cavalo	Status
<input type="checkbox"/>	Surpresa	Inscrição

Passo 5 – Nesse passo você deve escolher o número de cocheiras e quarto de selas que quer reservar. Caso não precise de cocheiras e nem de quarto de sela deixar 0 nos campos.

A interface mostra a etapa 3 "Opcionais" selecionada no progresso. O formulário pergunta quantas "Cocheiras" e "Quartos de sela" o usuário deseja reservar, com campos de entrada numérica predefinidos para 0. Botões de "Voltar" e "Próximo >" estão na base.

Cocheiras	0
Quartos de sela	0

Passo 6 – Essa tela é de confirmação da sua inscrição, reservas de cocheiras e de quarto de sela. Confira os dados e clique em PRÓXIMO. Se sua inscrição não estiver correta clique em VOLTAR. E refaça sua inscrição a partir do passo 10.

The screenshot shows the 'Confirmação' step of the registration process. At the top, there's a progress bar with five steps: 1. Informações, 2. Inscrição, 3. Opcionais, 4. Confirmação (highlighted), and 5. Pagamento. Below the progress bar, the 'Confirmação' section contains a table with the following data:

Evento	Cavalo	Valor
CAMPEONATO BRASILEIRO DE SALTO PRÉ-JUNIOR E JUNIOR - Pré-júnior	Surpresa	R\$ 450,00
	+1 Cocheira	R\$ 300,00
	Total	R\$ 750,00

At the bottom of the table, there are two buttons: 'Voltar' (orange) and 'Próximo >' (green).

Passo 7 – Sua inscrição foi solicitada e você deverá clicar em BOLETO BANCÁRIO para emitir seu boleto. Você receberá o link para visualizar o boleto também em seu e-mail. Após o pagamento e aprovação de sua Federação sua inscrição será confirmada. Um email de confirmação será enviado para você.

The screenshot shows the 'Pagamento' step of the registration process. At the top, there's a progress bar with five steps: 1. Informações, 2. Inscrição, 3. Opcionais, 4. Confirmação, and 5. Pagamento (highlighted). Below the progress bar, the 'Pagamento' section contains the following text:

Muito obrigado pela sua inscrição!

Entraremos em contato com sua federação para que sua inscrição seja autorizada e somente será confirmada quando o pagamento for identificado.

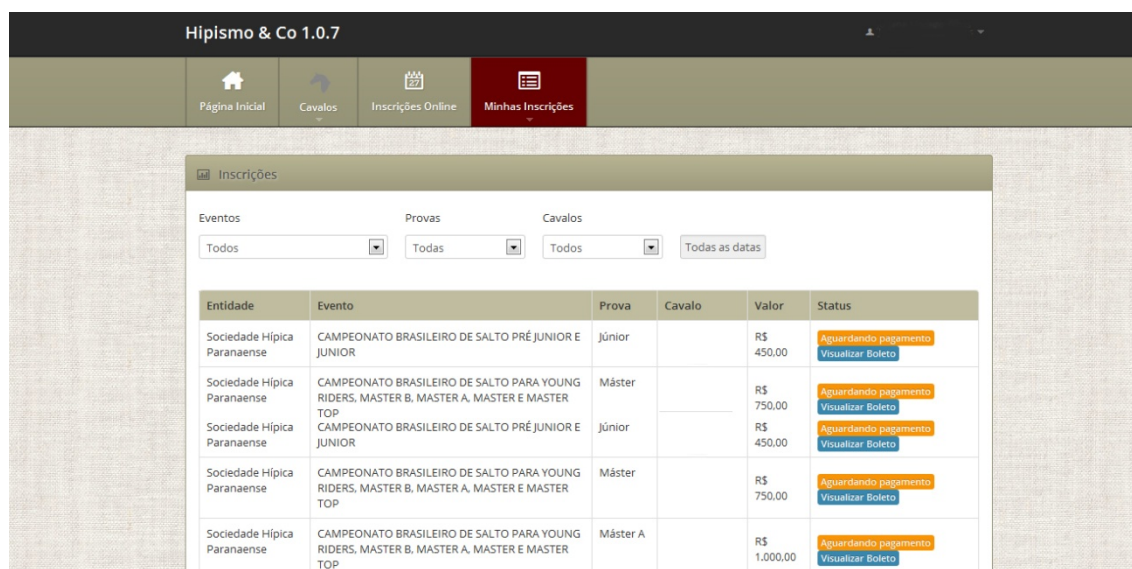
Você receberá o link para visualizar o boleto também em seu e-mail.

Lembre de levar o comprovante de pagamento no dia da competição.

At the bottom, there is a blue button labeled 'Boleto Bancário'.

4 - IMPRIMIR BOLETOS EM ABERTO

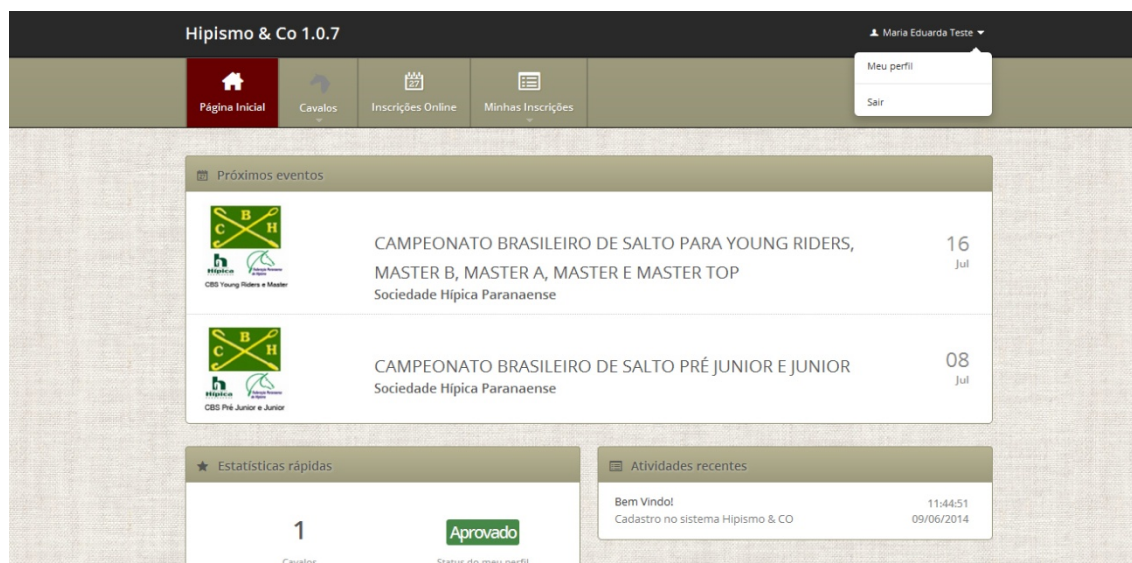
Caso queira imprimir boletos em aberto, você deve clicar em MINHAS INSCRIÇÕES - LISTAR, nesta tela irá aparecer todas as inscrições realizadas e o status de cada uma. Para imprimir um boleto em aberto é só clicar em VISUALIZAR BOLETO ao lado da inscrição que quer fazer o pagamento e imprimir a tela que abre com a fatura.



Entidade	Evento	Prova	Cavalo	Valor	Status
Sociedade Hípica Paranaense	CAMPEONATO BRASILEIRO DE SALTO PRÉ JUNIOR E JUNIOR	Júnior		R\$ 450.00	Aguardando pagamento Visualizar Boleto
Sociedade Hípica Paranaense	CAMPEONATO BRASILEIRO DE SALTO PARA YOUNG RIDERS, MASTER B, MASTER A, MASTER E MASTER TOP	Máster		R\$ 750.00	Aguardando pagamento Visualizar Boleto
Sociedade Hípica Paranaense	CAMPEONATO BRASILEIRO DE SALTO PRÉ JUNIOR E JUNIOR	Júnior		R\$ 450.00	Aguardando pagamento Visualizar Boleto
Sociedade Hípica Paranaense	CAMPEONATO BRASILEIRO DE SALTO PARA YOUNG RIDERS, MASTER B, MASTER A, MASTER E MASTER TOP	Máster		R\$ 750.00	Aguardando pagamento Visualizar Boleto
Sociedade Hípica Paranaense	CAMPEONATO BRASILEIRO DE SALTO PARA YOUNG RIDERS, MASTER B, MASTER A, MASTER E MASTER TOP	Máster A		R\$ 1.000.00	Aguardando pagamento Visualizar Boleto

5 - ALTERAR SEUS DADOS CADASTRAIS

Passo 1 - Se quiser alterar seus dados de cadastro clique em seu nome que aparece no topo do lado direito e abra o submenu MEU PERFIL.



Próximos eventos

	CAMPEONATO BRASILEIRO DE SALTO PARA YOUNG RIDERS, MASTER B, MASTER A, MASTER E MASTER TOP Sociedade Hípica Paranaense	16 Jul
	CAMPEONATO BRASILEIRO DE SALTO PRÉ JUNIOR E JUNIOR Sociedade Hípica Paranaense	08 Jul

Estatísticas rápidas

1	Aprovado
Cavalos	Status do meu perfil

Atividades recentes


Bem Vindo! Cadastro no sistema Hipismo & CO	11:44:51 09/06/2014
--	------------------------

Passo 2 - Nessa tela você poderá alterar seus dados clicando ao final da página no botão ALTERAR MEUS DADOS. Os campos ficaram editáveis e as informações podem ser alteradas. Após fazer a alteração que necessita não esqueça de clicar no botão SALVAR que fica no final do formulário. Para adicionar uma foto ao seu perfil clique em FOTO do menu lateral e para alterar sua senha clique em SENHA que também fica no menu lateral.

Hipismo & Co 1.0.7 Maria Eduarda Teste

Página Inicial Cavalos Inscrições Online Minhas Inscrições

Meu Perfil



- Principal
- Senha
- Foto

Dados Principais

Status **Aprovado**

Auditado por

Data da auditoria

Nome Completo **Maria Eduarda Teste**

Cpf

Email

Data de nascimento **03/06/1979**

Contato

Telefone

Endereço

Cep

Endereço **Rua Carneiro Lobo**

Numero

Complemento

Bairro **Água Verde**

Cidade **Curitiba**

Estado **Paraná**

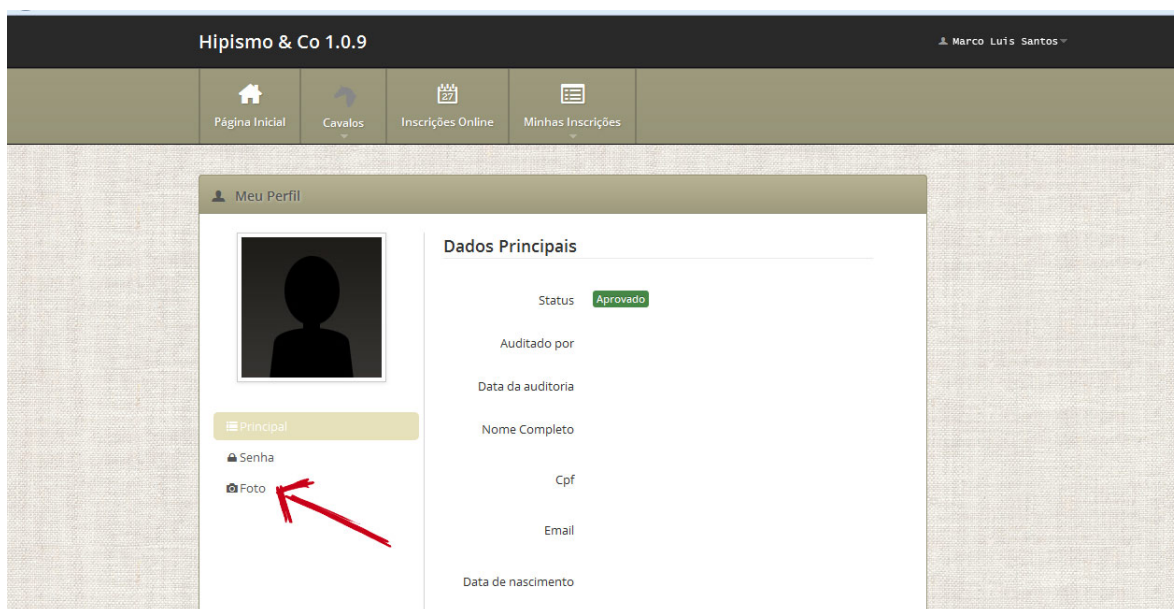
Alterar meus dados

6 – COLOCAR FOTO EM SEU PERFIL

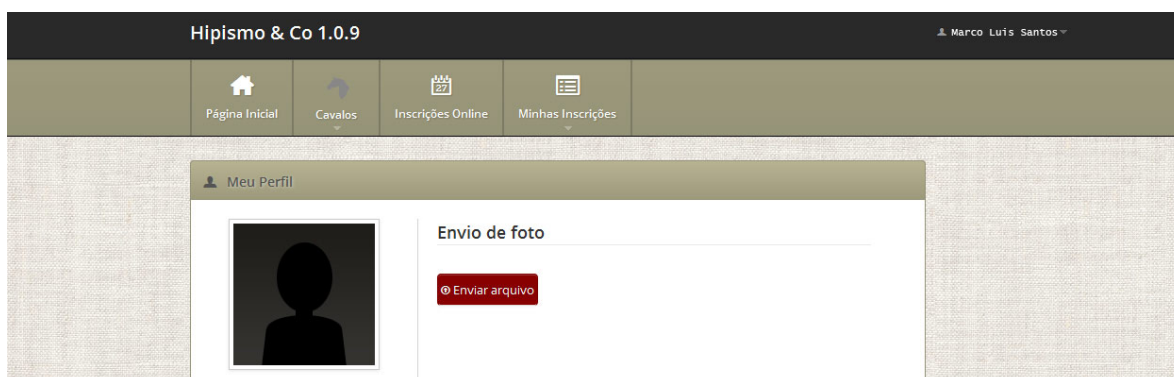
Passo 1 - Para inserir uma foto ao seu perfil você deve acessar o link “Meu Perfil” que fica no submenu abaixo do seu nome que está no cabeçalho a direita.



Passo2 – Clicar em “Foto” no menu esquerdo.

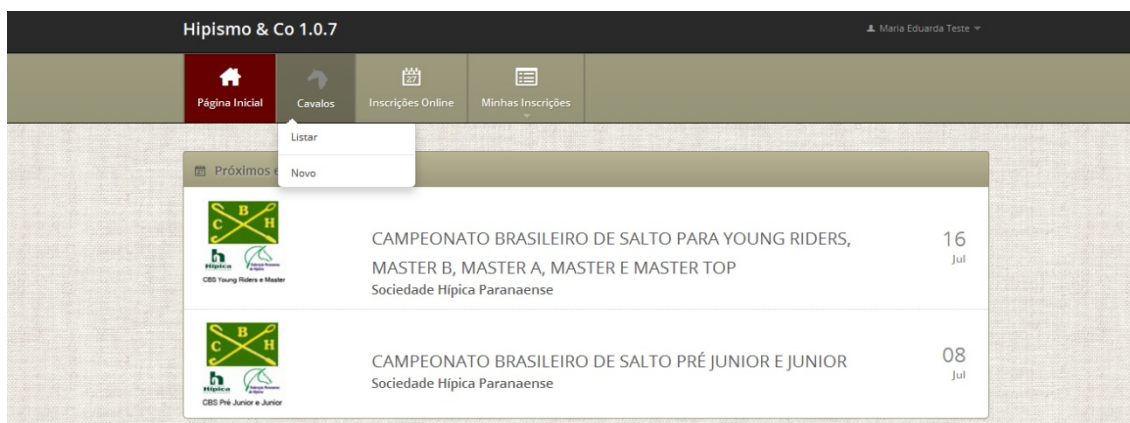


Passo 3 – Adicionar a foto pelo botão “Enviar arquivo”



7 – ADICIONAR E EDITAR CAVALOS

Se quiser adicionar animais ao seu cadastro, ou ainda alterar dados dos que já estão cadastrados, vá em CAVALOS. LISTAR para editar os dados dos cavalos já adicionados e NOVO para adicionar um novo animal.



Caso continue com alguma dúvida mande um e-mail para equipe@hipismoeco.com.br que iremos lhe ajudar.